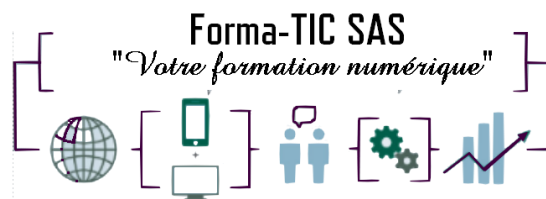


Forma-TIC SAS au capital de 21000€

225 ch de la Combe Chaudaire
69430 Beaujeu
Email : srougeon@forma-tic.org
Tel : 0670826523



CAMTASIA

Description

Créer des contenus e-learning interactifs

FORMATION COLLECTIVE
DUREE : 2 jours (14 heures)
TARIF : 750€ HT non assujetti à la TVA
DATE DE FORMATION : A DEFINIR
DATE LIMITE D'INSCRIPTION : 14 jours ouvrés avant la date d'entrée en formation
LIEU : Scribes 413 Rue Philippe Héron, 69400 Villefranche-sur-Saône

☒ **Présentiel**

☐ **Distanciel**

Modalités d'accès

L'inscription est effective après validation des prérequis, réception de la convention signée et de 30% d'acompte.

Le démarrage de l'action de formation est effectif à partir de 3 participants inscrits.

Modalité de paiement :

Virement

Forma-TIC SAS – 225 Ch. de la combe chaudaire – 69430 Beaujeu – Siret 891 194 136 00018

Contact : www.forma-tic.org - contact@forma-tic.org - M. Stéphane ROUGEON – Tél : 06 70 82 65 23

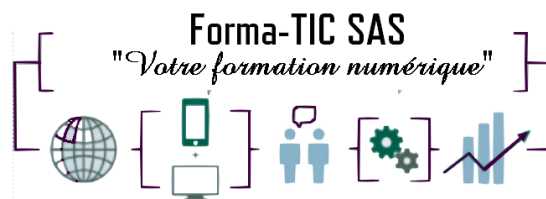
« Déclaration d'activité enregistrée sous le numéro 84 69 17 820 69 auprès du préfet de région Auvergne-Rhône-Alpes »



Crée le 22 août 2023v1

Forma-TIC SAS au capital de 21000€

225 ch de la Combe Chaudaire
69430 Beaujeu
Email : srougeon@forma-tic.org
Tel : 0670826523



Niveau requis

Connaissance de l'univers d'informatique et du multimédia.

Public concerné

Toutes les personnes souhaitant réaliser un support de communication interactif.

À l'issue de ce stage vous serez capable de (objectifs) :

- Réaliser vos projets multimédia grâce à Camtasia
- Maîtriser la conception et la réalisation d'un screencast
- Enregistrer une séquence
- Editer une séquence, gérer l'audio
- Ajouter des sous-titres, des éléments interactifs
- Publier et diffuser un projet
- Gérer les zooms et les effets spéciaux

Modalités et moyens pédagogiques:

- Formation collective : Effectif minimum de 3 et maximum de 7 participants pour une dynamique de groupe
- Le formateur alterne entre méthodes démonstrative, interrogative et active (via des travaux pratiques et/ou des mises en situation)
- La validation des acquis peut se faire par des études de cas et ou des quiz.
- La formation bénéficie d'un suivi de son exécution par une feuille de présence émargée par demi-journée par les stagiaires et le formateur.

Formateurs

Cette formation est animée par un formateur dont les compétences techniques, professionnelles et pédagogiques ont été validées par un Certificat de Compétences en Entreprise « Exercer la mission de formateur en entreprise ».

Votre formateur sera : Stéphane Rougeon, 25 ans d'expérience.

Matériel et support de formation :

- Un ordinateur par personne
- Vidéo projecteur et / ou Tableau blanc interactif
- Accès internet
- Support de cours spécifique à la formation

Forma-TIC SAS – 225 Ch. de la combe chaudaire – 69430 Beaujeu – Siret 891 194 136 00018

Contact : www.forma-tic.org - contact@forma-tic.org – M. Stéphane ROUGEON – Tél : 06 70 82 65 23

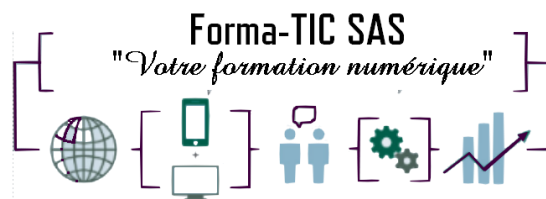
« Déclaration d'activité enregistrée sous le numéro 84 69 17 820 69 auprès du préfet de région Auvergne-Rhône-Alpes »



Crée le 22 août 2023v1

Forma-TIC SAS au capital de 21000€

225 ch de la Combe Chaudaire
69430 Beaujeu
Email : srougeon@forma-tic.org
Tel : 0670826523



Accessibilité

- Les salles sont accessibles aux personnes à mobilité réduite
- Restauration, hébergement, transport ne sont pas pris en charge par l'organisme de formation (une liste vous sera fournie dans le livret d'accueil)

Modalité d'évaluation

- En cours de formation, par des exercices pratiques
- Et, en fin de formation, par un questionnaire d'auto-évaluation

Délai moyen d'accès à la prochaine session

- 6 à 8 semaines

Taux de satisfaction

- 94%

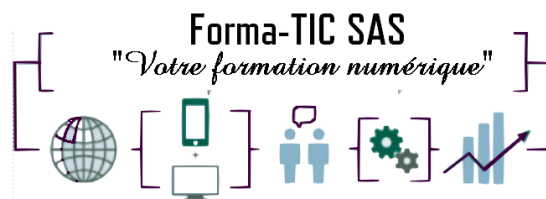
Validation en bloc de compétence :

- NON

Débouchés professionnels :

- Tous métiers nécessitant des compétences avancées sur l'utilisation du logiciel Camatasia





Programme

Introduction aux principes de base du montage vidéo

- Compréhension des objectifs pédagogiques du cours en ligne
- Planification et structuration de l'information dans le cadre d'une séquence vidéo
- Élaboration d'un storyboard ou d'un script pour guider la création de la séquence vidéo
- Collecte et organisation des médias (images, vidéos, sons, etc.) nécessaires pour la séquence vidéo

Présentation de Camtasia

- Principe de fonctionnement.
- Prise en main de l'interface graphique.
- Utilisation de l'aide.

Réalisation d'un screencast

- Les différents types de screencast.
- Les différentes étapes de création d'un screencast.
- Stockage des fichiers. CAMREC et CAMPROJ.

L'enregistrement

- Le paramétrage de Camtasia Recorder.
- Dimensions de l'enregistrement du projet.
- Intégrer l'animateur.
- Optimisation audio. Suppression du bruit.
- Gestion de l'étape d'enregistrement.

Le montage

- Découvrir l'interface du studio.
- Réalisation du découpage de la vidéo.
- Insertion des images et des légendes.
- Mettre en place les transitions.

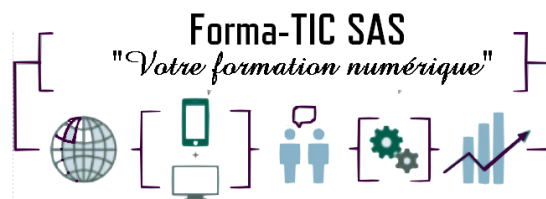
La musique

- Ajouter une musique.
- Gérer la hauteur du son de façon manuelle/automatique.
- Enlever le bruit de fond.
- Réévaluer le volume des transitions.



Forma-TIC SAS au capital de 21000€

225 ch de la Combe Chaudaire
69430 Beaujeu
Email : srougeon@forma-tic.org
Tel : 0670826523



Sous-titrage et interactivité

- Synchroniser les sous-titres avec un script.
- Ajout des sous-titres.
- Exportation, importation et incrustation des sous-titres.
- Création un menu interactif.

Publication de projets

- Éléments d'un projet. Préférences de publication.
- Le service screencast.com.
- Intégration dans un site Web.
- Utilisation d'un export multiple.

Aller plus loin dans Camtasia

- Effets spéciaux et animations. Les zooms au montage..
- Les marqueurs et la gestion de la vitesse de lecture.
- Camtasia et le format Zip

